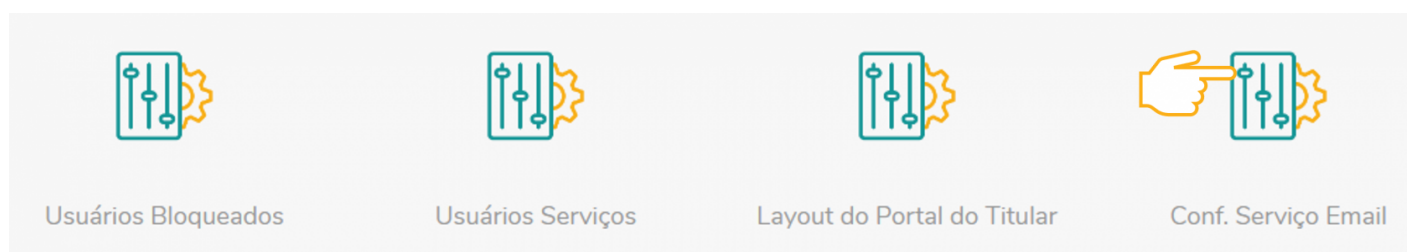
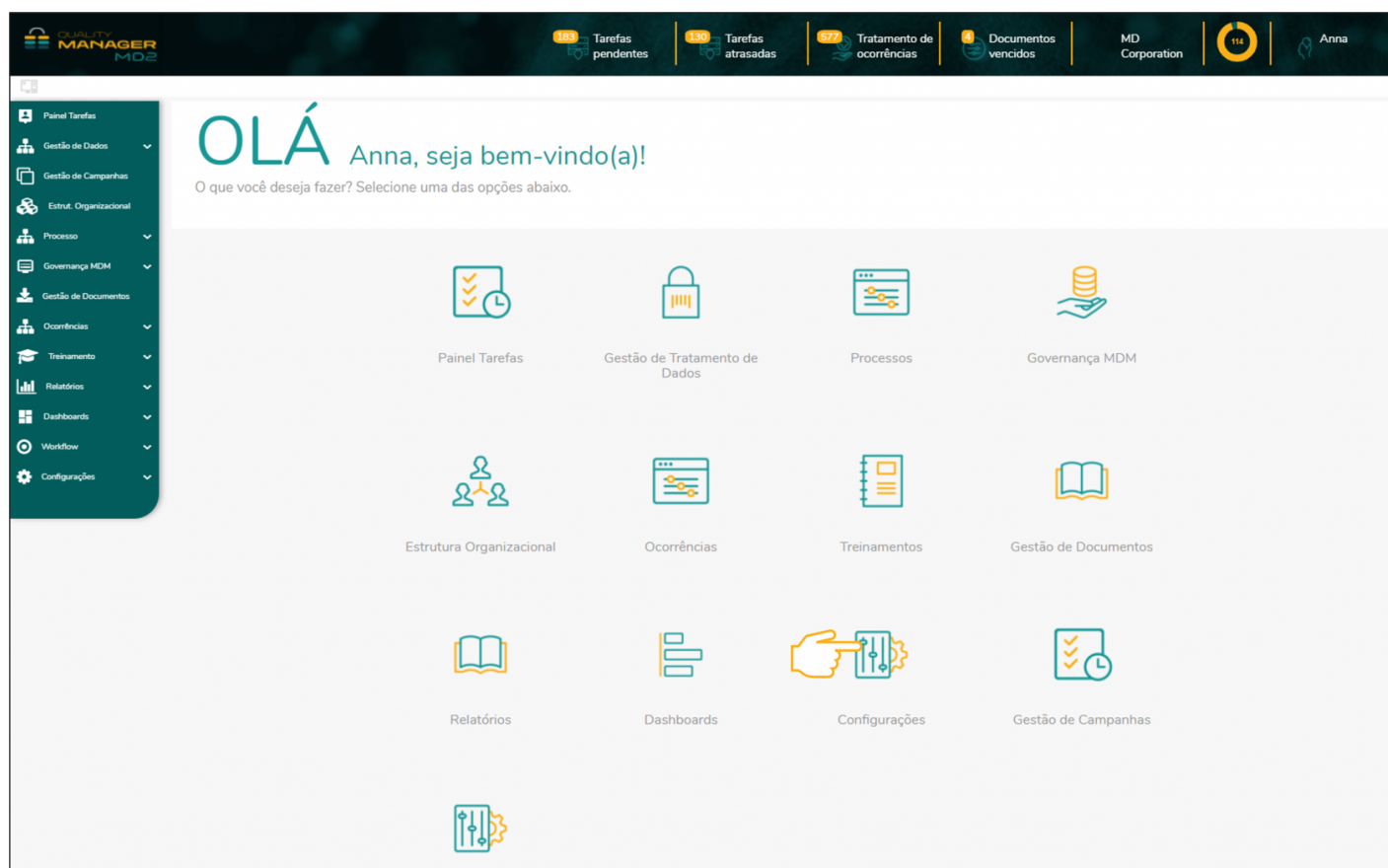


# Configuração Serviço de E-mail


**Descrição:** Módulo destinado para a configuração do serviço de mensageria no Quality Manager.

**Como acessar:** Configurações > Configuração serviço de e-mail



**Módulos relacionados:** E-mail

**Palavra-Chave:** Configuração e-mail, configuração serviço e-mail, e-mail

ID	HOST BASE	USER	AÇÃO
50	https://www.md2qualitymanager.com/servico-mensageria/api/	service_mdcorporation	<a href="#">Editar</a> 

## Editando Serviço de E-mail

Para editar um serviço de e-mail o usuário deverá clicar no botão "Editar" cadastrar ou efetuar as alterações necessárias, logo após clicar em Salvar.

Configurações | Serviço de envio de email ✓ Salvar ✕ Cancelar ⚙ Validar

Cadastro de Configuração do Serviço de Email

Host Autenticação: \*

Host Base: \*

User: \* Password: \*

**Host Autenticação:** Campo destinado para inserir o endereço utilizado pela aplicação do mensageria para obter o token de autenticação do serviço. Informe o host do servidor de Mensageria seguido de "/oauth/token"

**Host Base:** Campo destinado para inserir o endereço das API's de envio e consulta das mensagens enviadas ao sistema de Mensageria. Informe o host do servidor de Mensageria seguido de "/api/"

**User:** Campo destinado para inserir o usuário conforme cadastrado no portal de Mensageria com o papel do tipo "Usuário de serviço"

**Password:** Campo destinado para inserir a senha do usuário de serviço cadastrada no portal da Mensageria.

Após dados preenchidos clicar em "Validar" para saber se os parâmetros estão cadastrados corretamente, caso apresente uma mensagem de erro é importante validar primeiramente se o usuário e senhas estão corretos, depois clicar em salvar para as informações serem gravadas.